



POWIATOWY URZĄD PRACY

11-600 Węgorzewo, ul. Generała Józefa Bema 16A

Tel. 87 4296900

Fax. 87 4296901

E-mail: olwe@praca.gov.pl

www.wegorzewo.praca.govpl

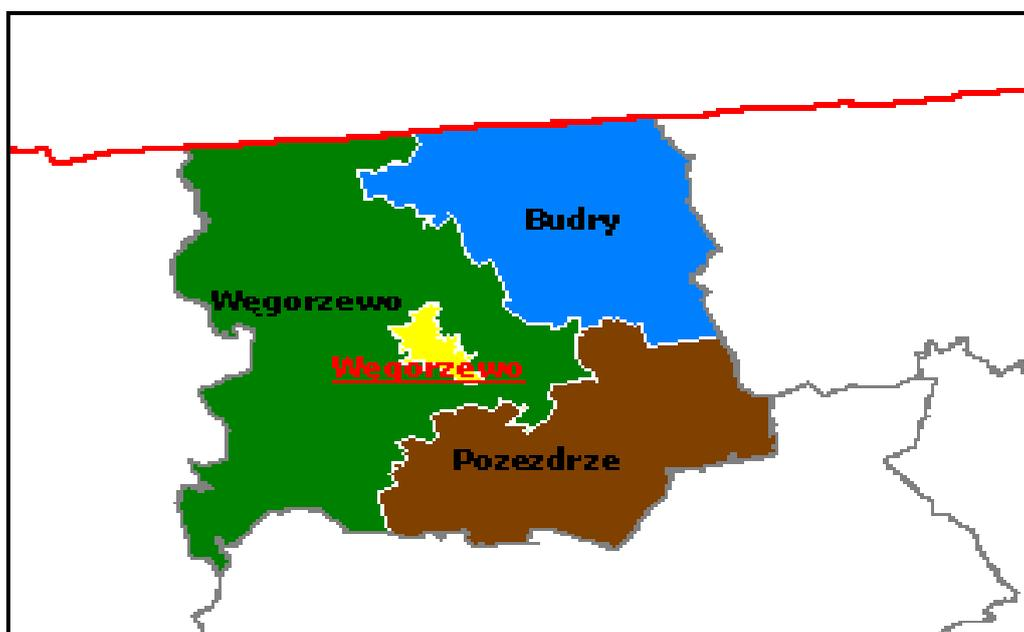
MIESIĘCZNA INFORMACJA

o stanie bezrobocia

i działaniach PUP

w celu łagodzenia jego skutków

MARZEC 2021



Sporządził: Zdzisław Cukrowski

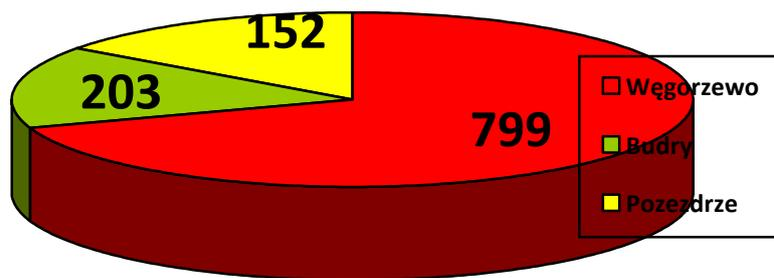
1. Rynek Pracy w marcu 2021 roku

1.1 Poziom i dynamika bezrobocia.

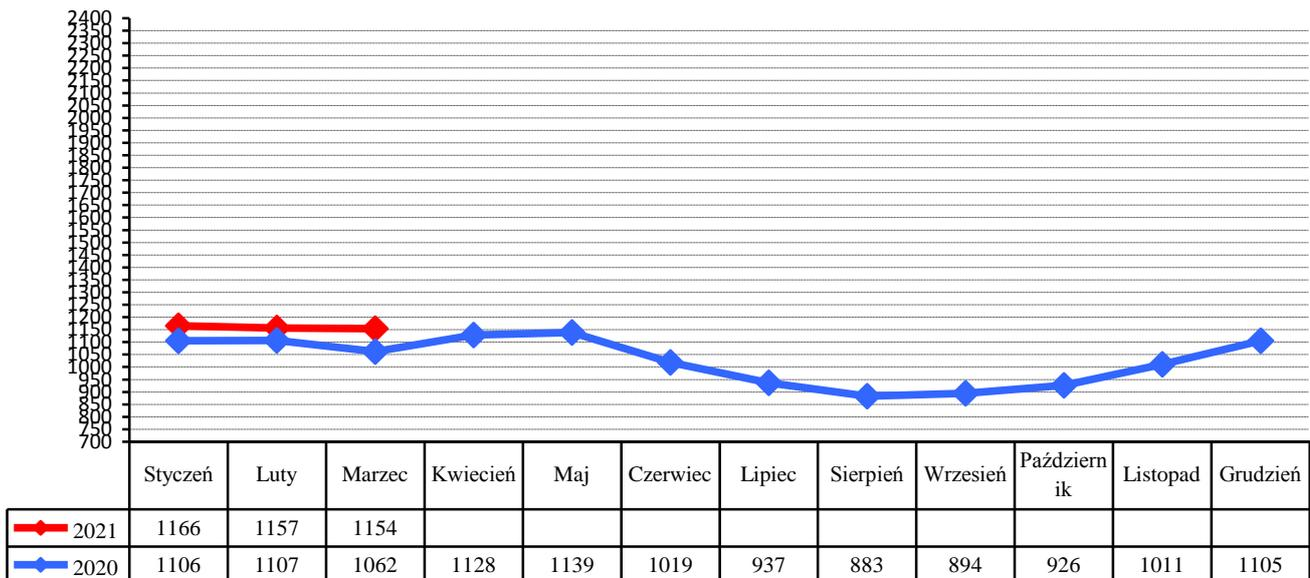
Liczba bezrobotnych będących w ewidencji Urzędu Pracy na koniec marca 2021 roku wynosiła **1154** i była niższa od liczby bezrobotnych zarejestrowanych w końcu poprzedniego miesiąca o **4** osoby.

Stopa bezrobocia w powiecie węgorzewskim na koniec lutego 2021 r. - według danych uzyskanych z Ministerstwa Pracy, Rodziny i Polityki Społecznej wynosiła **17,1%** - i była wyższa od stopy za styczeń 2021 o **0,8%** (województwo warmińsko-mazurskie – **10,7%**. kraj – **6,5%**)

Liczba bezrobotnych w poszczególnych gminach powiatu na koniec okresu sprawozdawczego przedstawia się w sposób uwidoczniony na poniższym wykresie:



Porównanie liczby bezrobotnych w poszczególnych miesiącach do roku 2020



W marcu zarejestrowano **118** nowych bezrobotnych (**52 kobiety**). Wśród nowo wpisanych do ewidencji - **13** osób zaewidencjonowano po raz pierwszy, a **105** bezrobotnych rejestrowało się po raz kolejny.

Z nowo wpisanych do ewidencji wyszczególnić można rejestrację po:

- działalności gospodarczej –	1
- pracy za granicą –	4
- pracy dłuższej niż 1 rok –	23
- pracy krótkotrwałej, sezonowej –	27
- niestawieniu w wyznaczonym terminie –	27
- bezrobotna młodzież –	5
- aktywnych formach –	1
- zwolnieni z aresztu –	2
- po zasiłku z opieki społecznej –	5
- cudzoziemcy –	0
- po wojsku -	4
- po działalności gospodarczej -	1

Na koniec miesiąca liczba zarejestrowanych bezrobotnych zamieszkałych na wsi wynosiła **690**. Stanowili oni **59,8%** ogółu zarejestrowanych. Z tej liczby **335** to bezrobotne kobiety.

Napływ i odpływ z bezrobocia w powiecie, w poszczególnych miesiącach w odniesieniu do grudnia 2020 roku.

Miesiąc	Bezrobotni w ewidencji na koniec m-ca	Nowa rejestracja	Wyłączeni z ewidencji	Z tego			
				Podjęcia Pracy	W tym		Inne Powody
					Prace Interwencyjne	Roboty publiczne	
Grudzień 2020	1105	166	72	51	2	0	21
Styczeń 2021	1166	123	62	44	5	0	44
Luty 2021	1157	92	101	64	18	10	37
Marzec 2021	1154	118	121	61	11	6	60
Kwiecień 2021							
Maj 2021							
Czerwiec 2021							
Lipiec 2021							
Sierpień 2021							
Wrzesień 2021							
Październik 2021							
Listopad 2021							
Grudzień 2021							

1.2. Bezrobotni nie posiadający prawa do pobierania zasiłku

Wśród bezrobotnych zarejestrowanych w urzędzie **951** osób nie posiadało prawa do pobierania zasiłku - co stanowi **82,4%** ogółu zaewidencjonowanych w badanym okresie.

Spośród nowo zarejestrowanych bezrobotnych, **91** osób nie posiadało prawa do pobierania zasiłku.

1.3. Struktura bezrobocia

1.3.1. Kobiety

W marcu zarejestrowano **52** kobiety - to **44%** nowo zarejestrowanych bezrobotnych.

Na koniec miesiąca w ewidencji osób bezrobotnych przebywało **545** kobiet - co stanowiło **47,2%** ogółu zarejestrowanych.

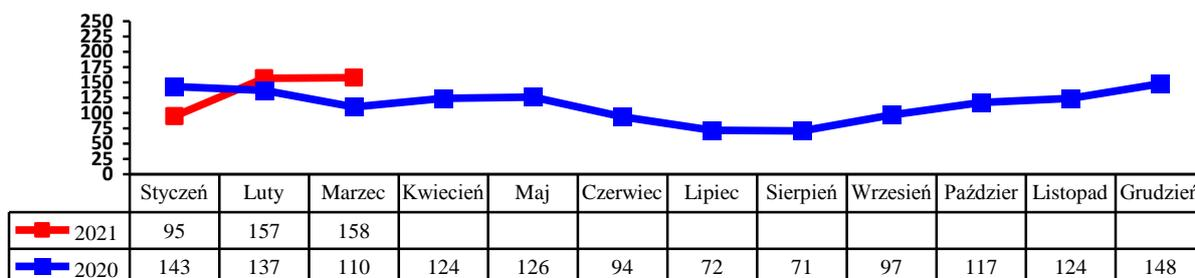
1.3.2. Zwolnienia grupowe, zwolnienia z przyczyn dotyczących zakładu pracy.

W badanym okresie zarejestrowano 2 osoby zwolnione z przyczyn dotyczących zakładu pracy. Na koniec miesiąca w ewidencji PUP figurowały 54 osoby (w tym 26 kobiet) zwolnione z przyczyn dotyczących zakładu pracy.

1.3.3. Bezrobotni w przedziale wiekowym 18-25 lat.

W tej grupie wiekowej zarejestrowano 26 osób (10 kobiet). Wyłączono z ewidencji 23 osoby (16 kobiet) (w tym 7 osób z powodu podjęcia zatrudnienia).

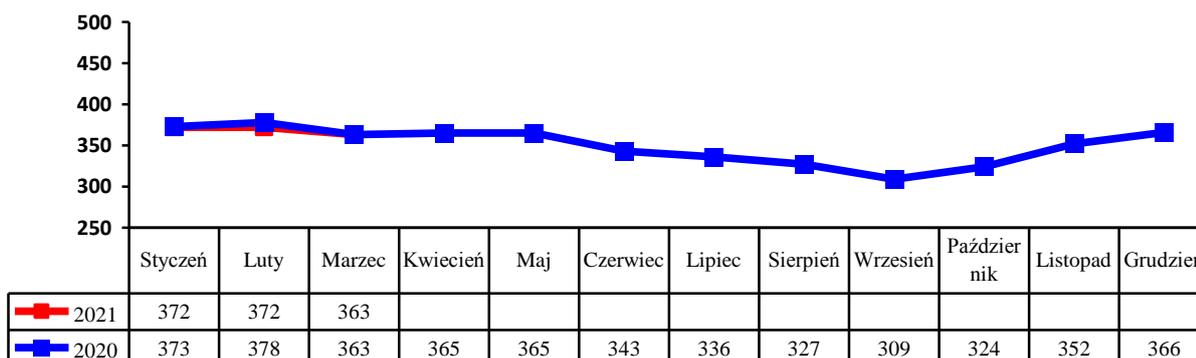
Na koniec miesiąca w ewidencji figurowało 158 osób (84 kobiety).



1.3.4. Bezrobotni powyżej 50 roku życia

W tej grupie zarejestrowano 24 osoby (5 kobiet). Wyłączono z ewidencji 33 osoby (12 kobiet) (w tym 14 osób podjęło zatrudnienie).

Na koniec miesiąca w ewidencji przebywały 363 osoby, które stanowiły 31,4% ogółu zarejestrowanych bezrobotnych, w tym 111 kobiet. Napływ bezrobotnych w tej grupie wiekowej obrazuje poniższy wykres.

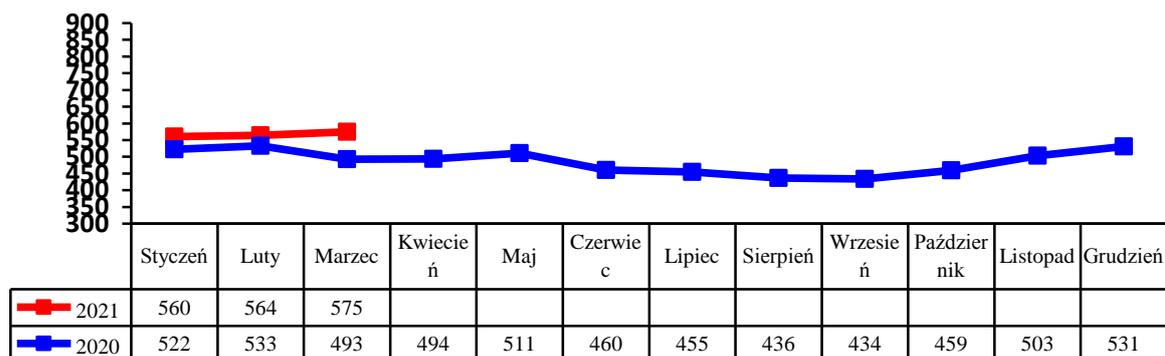


1.3.5. Długotrwale bezrobotni.

W tej grupie zarejestrowano 44 osoby, w tym 18 kobiet.

Stan na koniec miesiąca to 575. Stanowali oni 49,8% ogółu bezrobotnych, w tym 294 kobiety. Pracę podjęło 12 osób (9 kobiet).

Wyłączono z ewidencji 33 osoby (16 kobiet). Napływ w tej grupie bezrobotnych przedstawia poniższy wykres.



2. Aktywizacja zawodowa bezrobotnych

2.1. Oferty pracy

W badanym okresie do urzędu pracy wpłynęło **109** ofert pracy i miejsc aktywizacji zawodowej. Z zakładów należących do sektora publicznego zgłoszono **57** wolnych miejsc pracy.

2.2. Skierowania do pracy stałej i krótkookresowej

W marcu pracę podjęło **61** osób (**38** kobiet) - niesubsydiowaną / stałą i krótkookresową/ podjęły **44** osoby (**25** kobiet).

2.3. Prace interwencyjne

W badanym miesiącu zatrudniono **11** bezrobotnych w ramach prac interwencyjnych.

2.4. Roboty publiczne

W marcu zatrudniono **6** bezrobotnych w ramach robót publicznych.

2.5. Przyuczenia do zawodu i przekwalifikowania

W miesiącu sprawozdawczym nie kierowano bezrobotnych na szkolenie:

Kierunki szkoleń	Liczba osób
---	---

2.6. Refundacja pracodawcy kosztów wyposażenia i doposażenia stanowiska pracy dla skierowanego bezrobotnego.

W badanym okresie nie wypłacono refundacji na wyposażenie i doposażenie stanowiska pracy dla pracodawcy zatrudniającego osoby bezrobotne:

Lp.	Na jakie stanowisko	Liczba zakładów	Liczba stanowisk	Kwota /w zł/ -
--	-			--

2.7. Przyznanie bezrobotnemu dotacji na podjęcie własnej działalności gospodarczej.

W marcu nie wypłacono dotacji na rozpoczęcie działalności gospodarczej. Wydatkowanie środków tej formy pomocy z Funduszu Pracy przedstawia poniższa tabela

Rodzaj działalności	Liczba osób	Kwota
-	-	-

2.8. Staże.

W marcu skierowano **12** bezrobotnych na staż.

2.9. Stypendia na kontynuowanie nauki w szkole ponadpodstawowej, ponadgimnazjalnej albo w szkole wyższej w systemie wieczorowym lub zaocznym.

L.p	Rodzaj szkoły	Ilość osób
	----	----

2.10. Dodatki aktywizacyjne

Dodatki aktywizacyjne wypłacano **20** osobom bezrobotnym, w tym **10** kobietom.

3. Inne działania Powiatowego Urzędu Pracy w Węgorzewie.